

Регистрация в Google Scholar

Вход в Google Академия осуществляется либо через главную страницу Google, где необходимо набрать в поисковой строке «Google Академия», либо перейти на сайт <https://scholar.google.ru/>

☰ Мой профиль ★ Моя библиотека

ВОЙТИ

Google Академия

Для регистрации в системе необходимо **наличие активного Google аккаунта**. Если у Вас есть Google Аккаунт, то Вы можете приступить к регистрации профиля автора. Если нет, то нужно нажать кнопку «Создать аккаунт».

Google

Вход

Используйте аккаунт Google

Телефон или адрес эл. почты

[Забыли адрес эл. почты?](#)

Работаете на чужом компьютере? Включите гостевой режим. [Подробнее...](#)

Создать аккаунт

Далее

Необходимо заполнить все поля регистрационной формы.



Создайте аккаунт Google

Можно использовать буквы латинского алфавита, цифры и точки.


[Использовать текущий адрес электронной почты](#)



Пароль должен содержать не менее восьми знаков, включать буквы, цифры и специальные символы

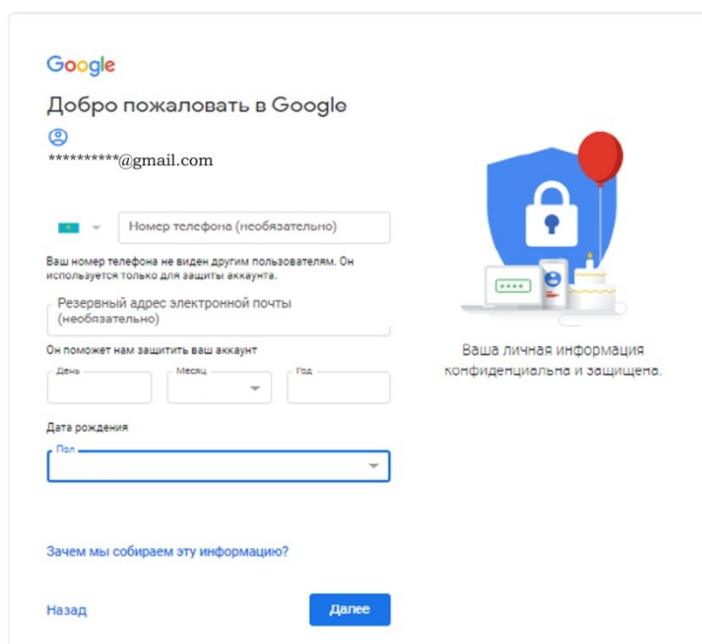
[Войти](#)

[Далее](#)



Один аккаунт – для всех сервисов Google.

В следующем окне заполняем сведения о себе (дата рождения, пол).



The screenshot shows the Google account creation interface. At the top, the Google logo is followed by the text 'Добро пожаловать в Google'. Below this is a small profile icon and the email address '*****@gmail.com'. The main section is titled 'О вас' (About you). It contains several input fields: a phone number field with a Russian flag icon and a dropdown arrow, labeled 'Номер телефона (необязательно)'; a text field for a 'Резервный адрес электронной почты (необязательно)'; a date of birth section with fields for 'День', 'Месяц', and 'Год'; and a 'Пол' (Gender) dropdown menu. To the right of these fields is an illustration of a blue shield with a white padlock, a red balloon, a laptop, and a smartphone. Below the illustration, the text reads 'Ваша личная информация конфиденциальна и защищена.' At the bottom left, there is a link 'Зачем мы собираем эту информацию?' and a 'Назад' button. At the bottom right, there is a blue 'Далее' button.

Google

Добро пожаловать в Google

*****@gmail.com

Номер телефона (необязательно)

Ваш номер телефона не виден другим пользователям. Он используется только для защиты аккаунта.

Резервный адрес электронной почты (необязательно)

Он поможет нам защитить ваш аккаунт

День Месяц Год

Дата рождения

Пол

Зачем мы собираем эту информацию?

Назад Далее

Ваша личная информация конфиденциальна и защищена.

Необходимо принимать условия, нажать на кнопку (принимаю)

сервисах Google, а также на сайтах и в приложениях наших партнеров (в зависимости от настроек вашего аккаунта);

- обеспечивать вашу безопасность, защищая от мошенничества и других противоправных действий;
- анализировать работу наших сервисов. В последнем случае нам помогают наши партнеры.

[Подробнее...](#)

Сопоставление данных

Чтобы улучшить работу продуктов Google, мы сопоставляем данные разных сервисов и устройств, которые вы используете. Например, мы подбираем для вас интересную рекламу с учетом поисковых запросов в Google Поиске и на YouTube (в зависимости от настроек аккаунта). А система проверки правописания, которая используется во всех сервисах Google, работает благодаря анализу триллионов поисковых запросов.

Контроль над данными

Часть данных может быть связана с вашим аккаунтом Google (в зависимости от его настроек). Эти сведения считаются личной и полностью конфиденциальной информацией. Чтобы управлять тем, какую информацию мы собираем и используем, нажмите кнопку "Другие варианты". Вы можете в любой момент изменить настройки или отозвать согласие на странице Мой аккаунт (myaccount.google.com).

[ДРУГИЕ ВАРИАНТЫ](#) ▾

[Отмена](#)

[Принимаю](#)

После успешной регистрации перейти по ссылке <https://scholar.google.com/citations> и открыть «Мой профиль».

Следующий шаг – Создание профиля

Google Академия

1 Профиль

2 Статьи

3 Настройки

Разместите в Академии информацию о себе и отслеживайте цитирование своих работ.
saulekanalkhan@gmail.com Сменить аккаунт

Имя
Асет
Полное имя, как оно указано в статьях

Место работы
Satbayev University
Пример: профессор математики, МГУ им. Ломоносова

Электронная почта для подтверждения
aset@satbayev.university
Пример: kolmogorov@msu.ru

Области интересов
Металлургия
Пример: топология, турбулентность, функциональный анализ

Личная страница (необязательно)
Пример: http://www.msu.ru/~kolmogorov

Далее

- В поле «Имя» вводим полное имя автора. Например, Ашимов Асет. Фамилию приводим на том языке, на котором больше публикаций.
- В поле «Место работы» вводим название университета, название факультета. Сведения в этом поле приводим либо на русском, либо на английском языке (на каком языке больше публикаций).
- В поле «Электронная почта для подтверждения» вводится адрес корпоративной электронной почты ...@satbayev.university). Сделать это необходимо. В противном случае Ваше имя не будет отображаться в результатах поиска на Google Scholar.
- В поле «Области интересов» перечисляем через запятую области научных интересов автора. Например, тормозные системы и механизмы автомобилей, автоматические системы колесных машин, машины для земляных работ, строительство автомобильных дорог и др.
- Корректно заполнив все поля, нажимаем кнопку «Далее» и переходим ко второму шагу создания профиля.

Профиль

Статьи

3 Настройки

Обновления статей

Академия автоматически находит новые статьи и заменяет ими существующие.

☒ Автоматически применять обновления

☐ Получать обновления на проверку по электронной почте

Доступность профиля

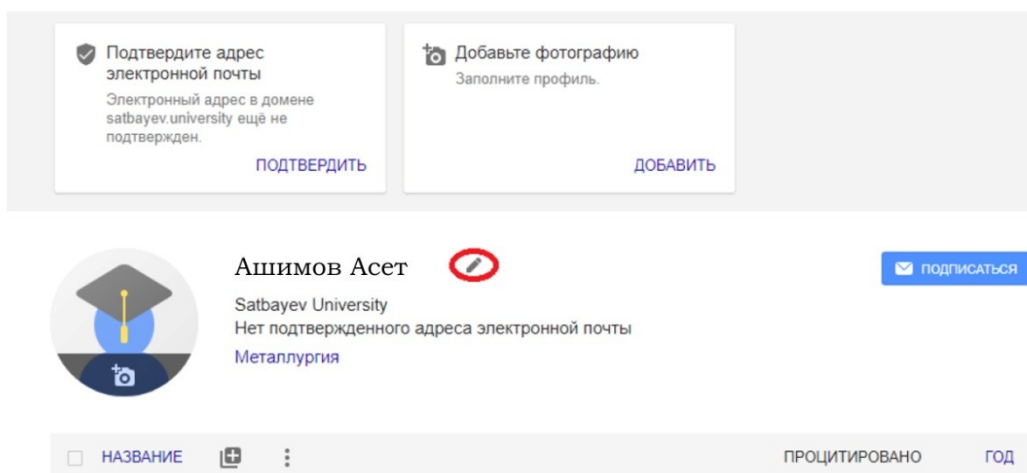
Публичные профили позволяют коллегам найти вас и отслеживать вашу работу. Ещё одно преимущество – персонализированный список статей для чтения.

☒ Разрешить общий доступ к моему профилю

Готово

Необходимо разрешить общий доступ к Вашему профилю. Это позволит видеть Вашу страницу всем желающим, однако доступ к редактированию Ваших данных по-прежнему останется только у Вас. Если Вы не разрешите общий доступ к Вашему профилю, Ваша страница не будет отображаться в поиске. Для того чтобы разрешить общий доступ к

профилю нажмите на кнопку «Изменить» в профиле автора. В открывшейся странице поставьте галочку в пункте «Разрешить общий доступ к моему профилю».



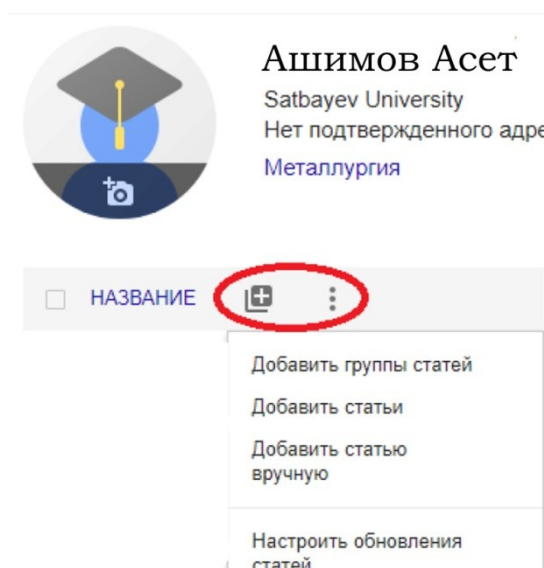
Вы можете:

- загрузить Вашу фотографию;
- редактировать Ваши данные (имя, место работы, научные интересы, email, адрес главной страницы).

Для этого нажмите кнопку «Изменить»

- разрешать или запрещать общий доступ к Вашей странице;
- добавлять, редактировать и удалять данные о Ваших публикациях.

После создания профиля автор может добавлять наиболее важные, на его взгляд, статьи в свой профиль. Для этого нужно нажать кнопку «Добавить» в параметрах обновления профиля.



Через несколько минут на корпоративную электронную почту придёт письмо от Google Scholar с просьбой подтвердить указанный в профиле адрес электронной почты.



Подтвердите адрес
электронной почты

Электронный адрес в домене
satbayev.university ещё не
подтвержден.


[ПОДТВЕРДИТЬ](#)




Добавьте фотографию

Заполните профиль.

[ДОБАВИТЬ](#)



Ашимов Асет 

Satbayev University

Нет подтвержденного адреса электронной почты

[Металлургия](#)



НАЗВАНИЕ



ПРОЦИТИРО